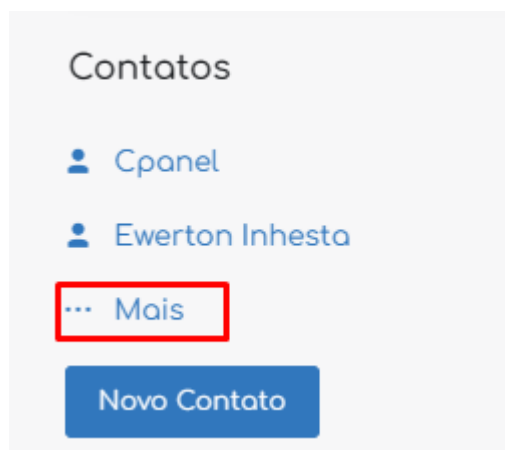


Adicionar usuário à conta da Área do cliente

Nesse guia vamos explicar como adicionar um novo usuário à uma conta existente na área do cliente GK2 CLOUD

1 - Acessar a sua área do cliente com usuário principal **GUIA**

2 - No canto esquerdo em **Contatos** clicar em **Mais**



3 - Selecionar **Manutenções de Usuário** e clicar em **Convidar novo Usuário**

Manutenções de Usuário

Suporte / Área do Cliente / Meus Dados / Manutenções de Usuário

Conta

Meus Dados

Manutenções de Usuário

Métodos de Pagamento

Contatos/Sub-Contas

Segurança da Conta

E-mails Enviados

Usuários encontrados

Convidar novo Usuário



Ewerton Henrique Inhesta Sanches

Último login:
há 43 minutos

PROPRIETÁRIO

* Informações de permissão do Proprietário da Conta

4 - Escolher as permissões que o usuário vai ter ou marcar como todas as permissões

Convidar um novo usuário permite que você convide um novo usuário para sua conta. Se o convidado já tiver uma conta de usuário existente, ele poderá acessar sua conta usando as credenciais de login existentes. Se o usuário ainda não tiver uma conta de usuário, poderá criar uma.

☐ Todas as permissões

☒ Escolher permissões

☐ Alterar Perfil da Conta Principal - Acessar e modificar as informações do perfil do cliente

☐ Ver e Gerenciar Contatos - Acessar e gerenciar os contatos

☐ Ver Produtos/Serviços - Ver o acesso a produtos, serviços e complementos

☐ Ver & Alterar Senhas de Produtos/Serviços - Permitir redefinição de senha e outras ações

☐ execute Sign-On individual - Permitir logon único em serviços

☐ Ver Domínios - Ver acessos a registro de domínios

☐ Gerenciar Configurações de Domínios - Permitir gerenciamento de domínio, por exemplo. servidores de nomes/whois/transferências

Send Invite

Cancelar

5 - Será enviado um convite ao e-mail indicado onde o mesmo **deve aceitar em até 7 dias**



Hospeda-
gem

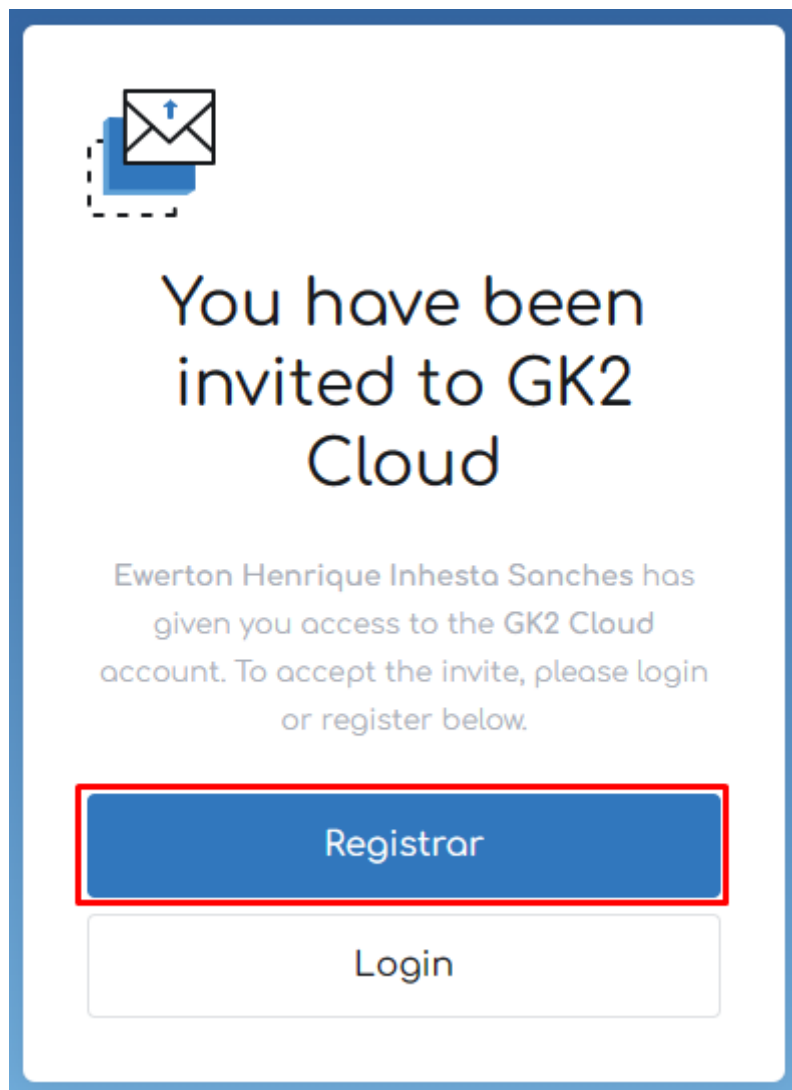
Domí-
nios

Con-
tato

Você recebeu acesso a

GK2 Cloud

6 - Após aceitar o convite clicar em **Registrar**



7 - Preencher os dados conforme solicitado e clicar em **Registrar**



You have been invited to GK2 Cloud

Ewerton Henrique Inhesta Sanches has
given you access to the GK2 Cloud
account. To accept the invite, please login
or register below.


Nome

Sobrenome

E-mail

Senha

Forte ⓘ

 Gerar Senha

Registrar

Já possui uma conta? [Acessar](#)

8 - Usuário será redirecionado a sua conta registrada automaticamente.

Revision #4

Created 21 November 2023 18:25:04 by Ewerton Henrique

Updated 21 November 2023 18:49:42